


Anleitung zum Anlegen eines Profils in der Riggerdatenbank SQQ2

Login

☒ Einmalpasswort
☐ Reguläres Passwort

Bitte geben Sie Ihre E-Mail-Adresse ein, um ein Einmalpasswort für einen gesicherten Zugang zum System zu erhalten.


 Ally@buerotiger.de


Login

Login

☒ Einmalpasswort
☐ Reguläres Passwort

Es wurde ein Einmalpasswort an Ihre E-Mail-Adresse versendet. Bitte geben Sie dieses Passwort ein.

 ally@buerotiger.de

 Passwort

Login

? Haben Sie keine E-Mail erhalten?
E-Mail erneut senden E-Mail-Adresse ändern

Klickt Einmalpasswort an und gebt Eure E-Mail-Adresse ein und klickt auf Login.

Sofort bekommt ihr euer Einmalpasswort gesendet und könnt es im Fenster eingeben.

Im nächsten Schritt wird Euer Profil angelegt:

Bitte ergänzen Sie folgende Informationen

E-Mail-Adresse
ally@buerotiger.de

Vorname *
Ally

Nachname *
McBell

Position
Chief Happiness Officer

Firma/Einheit/Organisation
DPVT GmbH

Straße
Wilhelm-Leichum-Straße 2

PLZ
63263


Ort
Neu-Isenburg

Weiter →

Somit sind Eure Kontaktdaten erfasst.

Mit einem Klick auf euren Namen oben rechts könnt Ihr euch ein reguläres Passwort vergeben – dann müsst ihr nicht mit jedem Anmelden den Umweg um das Einmalpasswort gehen.

Im nächsten Fenster gebt ihr unter Name/Bezeichnung des Projektes bitte Euren Namen so ein, wie ihn der Kunde sehen soll:

Allgemeine Informationen	
 Unterweisung und Handlungshilfen	
Name/Bezeichnung des Projektes	
<input type="text" value="Ally McBell"/>	
KTR / Auftragsnummer	
<input type="text"/>	
<div>Weiter →</div>	

[Datenschutzvereinbarung und Information gemäß Art. 13 DS-GVO](#)


Jetzt seid ihr im Bereich der wichtigen Daten angelangt.

Hier (unter Logo) ladet ihr ein Foto von Euch hoch – möglichst eins, auf dem Euch der Kunde auch erkennen kann. Wichtig: ohne Foto keine Freigabe!

An dieser Stelle brauchen wir wirklich ein Bild von Euch – kein Logo Eurer Firma, auch wenn das missverständlich formuliert ist.



1. Willkommen auf Ihrem Profil in der IGWW Kompetenzdatenbank

Frage 1/1 100%		
← Speichern & Zurück	Speichern	Speichern & Weiter →
Willkommen auf Ihrem Profil in der IGWW Kompetenzdatenbank		
<ol style="list-style-type: none">Um ein permanentes Passwort zu setzen, klicken Sie bitte oben rechts auf Ihre E-Mailadresse und anschließend auf "Passwort ändern".Ihr Profilbild können Sie ändern, indem Sie auf das nebenstehende Bild klicken und ein Bild von sich hochladen.Ergänzen bzw. aktualisieren Sie dann bitte Ihre Angaben im nachstehenden Formular und klicken anschließend auf "Speichern und weiter".Prüfen Sie Ihre Angaben und klicken Sie am Ende der Übersichtseite auf "Freigabe beantragen".Sie können über den verwendeten Link jederzeit wieder auf Ihr IGWW-Kompetenz-Profil gelangen und Ihre Angaben aktualisieren.		
Persönliche Daten der antragstellenden Person		
<small>Bitte klicken Sie rechts auf das -Symbol um Ihre persönlichen Daten zu prüfen und anpassen.</small>		

Alle weiteren Schritte sind hier erläutert – ihr wählt Euren Level aus und **ladet alle dazu benötigten Dokumente hoch**.

Wichtig ist, dass alle benötigten Dokumente vorliegen, ansonsten kann keine Freigabe erfolgen: Ersthelferschulung, G41 und letzte Schulung dürfen nicht länger als 2 Jahre her sein bzw. müssen, sofern ein Ablaufdatum angegeben ist, noch gültig sein!

Auf der nächsten Seite seht ihr nochmal alle eingegebenen Daten zusammengefasst.

Bitte kontrollieren Sie ihre Antworten.

- ▶ Willkommen auf Ihrem Profil in der IGWW Kompetenzdatenbank
 - ▶ Persönliche Daten der antragstellenden Person
Ally McBell
 - ▶ Ich beantrage die Ausstellung eines Qualifizierungsnachweises gem Qualitätsstandard SQQ2
 - ▶ Level 1
 - ▶ Level 2
 - ▶ Level 3
 - ▶ Weitere Nachweise:
 - ▶ Ersthelferausbildung
 - ▶ G41 Untersuchung
 - ▶ riggingspezifischen Weiterbildung
 - ▶ Bemerkungen und weitere Dokumente
 - ▶ Datenschutzrechtliche Einwilligung
 - ▶ Ich erkläre mich damit einverstanden, dass die IGWW meine Daten im Sinne der Datenschutzbestimmungen verwendet.
Ja
 - ▶ Ich möchte zum Qualifizierungsnachweis mit den Angaben zu meiner Person und Qualifikation auch in der öffentlichen igvw-online-Datenbank geführt werden.

← Zurück

Zusammenfassung und Bearbeitungslink anfordern *

Freigabe beantragen

* Bitte klicken Sie diesen Button, um eine E-Mail mit einem Link zu diesem Fragebogen zu erhalten. Über diesen können Sie weitere Änderungen und Ergänzungen vornehmen.

function/6b43c592-82e1-4168-b61d-2be8d29a2c5c/question/1 auf dieser Seite

Jetzt gibt es zwei Möglichkeiten:

Zusammenfassung und Bearbeitungslink anfordern

Du bist noch nicht ganz fertig und es fehlen noch Angaben oder Dokumente. Kein Problem – die bisherigen Eingaben bleiben erhalten und Du kannst sie ergänzen, sobald du alles hast.

Freigabe beantragen

Du hast alle Unterlagen komplett und möchtest Deinen QR-Code beantragen. Mit dem Klick auf diesen Button geht Deine Anfrage bei uns ein und wird geprüft.

Sobald die Unterlagen bei uns eingegangen und bearbeitet sind, bekommt ihr von uns eine Rückmeldung, ob noch was fehlt – oder eine Bestätigungsmail mit QR-Code:

Sehr geehrte(r) Ally McBell,

Ihre Unterlagen sind geprüft und freigegeben.
Anbei der Link für Ihren QR-Code, mit dem Sie sich ausweisen können.
Vor Ablauf der Unterlagen erhalten Sie eine Erinnerungsmail, damit Sie Ihre Daten aktualisieren und erneut zur Freigabe einreichen können.

Link: [Status-Link](#)

Status-Link



Diesen QR Code können sie beim Kunden vorzeigen – bei Scannung erscheint dann folgendes:



Ally McBell

Rigger Level 0

Höhentauglichkeit G41 gültig bis ...

Ersthelferbescheinigung gültig bis ...

Nachschulung fällig in ...

freigegeben

[Informationen nach Art. 13 der Datenschutz-Grundverordnung](#)

Rechtzeitig (4 Wochen und eine Woche) vor Ablauf Ihrer Papiere erhalten Sie eine Erinnerungsmail zur Aktualisierung Ihrer Unterlagen.

Laden Sie dann die neuen Dokumente hoch und beantragen Sie eine erneute Freigabe.

Vielen Dank und auf Bald in der Datenbank.

Für Fragen stehen wir gerne zur Verfügung:

Martina Fritz
+49 177 8839686

#gernperdu



Interessengemeinschaft Veranstaltungswirtschaft e.V.
Geschäftsstelle: Postfach 10 13 64 | 30834 Langenhagen | Germany
www.igvw.org
Vertretungsberechtigter Vorstand: Marcus Pohl, Helge Leinemann
Registergericht: Amtsgericht Köln - Registernummer: 19950